


இணையத்தில் நாம் புகைப்படங்களிடவண்ணலோடு செய்ய அந்த புகைப்படத்தை தரேவா செய்து பின்னர் தனியே ஒரு போல்டரில் சமீதித்து வைப்போம். ஒன்று இரண்டு படங்கள் என்றால் பரவாயில்லை.அதுவே 20 மூப்பது படங்கள் என்றால் ஒவ்வோரு படத்தையும் தரேவா செய்து டவண்ணலோடு செய்வோம். ஆனால் இந்த சாப்ட்வரில் ஒரு இணைய பக்கத்தில் உள்ள அனைத்துப் படங்களையும் நொடியில் வணேடிய அளவில் - வணேடிய பார்மெட்டில் -வணேடிய பிரைவில் சமீதித்துவிடும்.காசு கொடுத்து வளியில் சினைந்து ப்ரவ்சிங் செய்பவர்கள் இந்த சாப்ட்வரை பயன்படுத்தி விரைந்து அதிக அளவு படங்களை டவண்ணலோடு செய்து பயன்படுத்திக்கொள்ளலாம்.700 கபி. அளவுள்ள சின்ன சாப்ட்வரை இது.இதனை பதிவிறக்கஇங்கு [பதிவிறக்க](#) செய்யவும். இதனை பதிவிறக்கி இன்ஸ்டால் செய்ததும் உங்களுக்கு கீழ்க்கண்ட சின்ன விண்டோ ஒப்பன் ஆகும்.


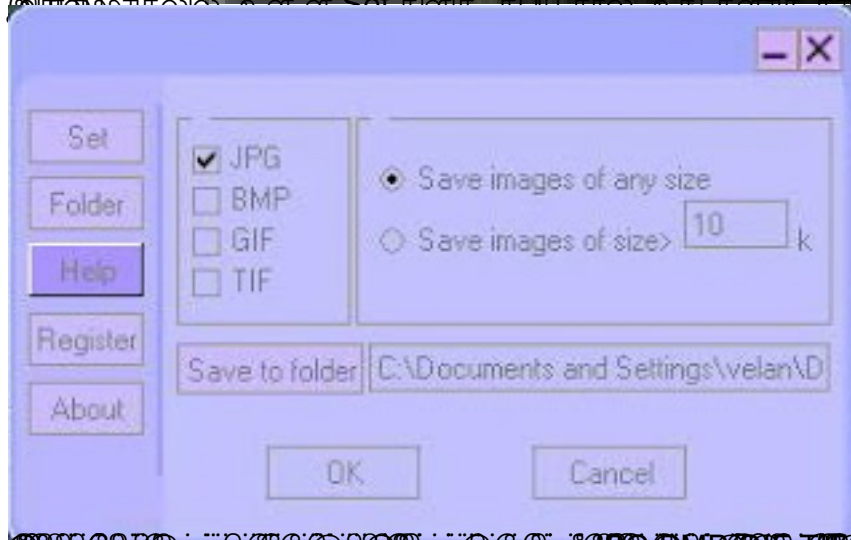


அதன் மீது கிளிக் செய்ய உங்களுக்கு கீழ்க்கண்டவாறு விண்டோ ஒப்பன் ஆகும்.



Set
Folder
Help
Register
Show/hide floatform
About
Exit

கீழ்க்கண்ட விண்டோ ஒப்பன்



தமிழ்நாடு

<http://www.blogsnow.com/2010/04/05/50st-04.html>